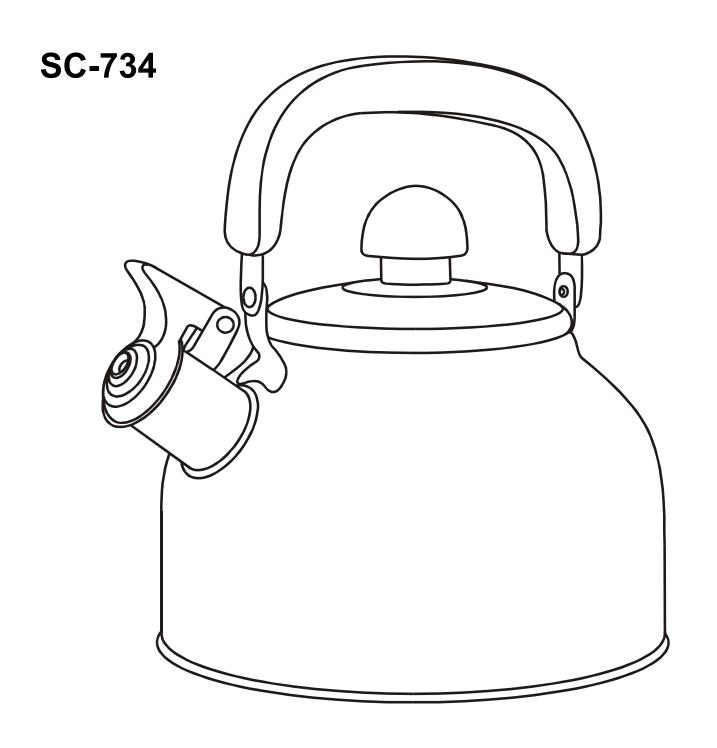
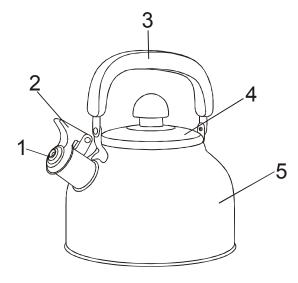


Руководство по эксплуатации



### **DESCRIPTION**

- 1. Whistle
- 2. Spout open handle
- 3. Bendable handle
- 4. Lid
- 5. Housing



### **BEFORE USE**

- Remove all packages and ensure there is nothing inside the kettle.
- Fill the kettle with cool water up and boil it. Empty the kettle. The appliance is ready for use.

## **EXTRA FEATURES OF YOUR KETTLE**

- Ergonomically designed.
- Capacity: 2,7 L.
- Suitable for all cooking sources: electrical and gas stoves, glass and ceramic or halogen burners.
- Kettle with whistle, it will allow you to not forget about kettle if you have put it to warm up.
- The kettle is made from a high-quality stainless steel, which differs durability and durability.
- The special thermocapsuled bottom accumulates heat and provides perfect heat conduction for a long time.

## **CLEANING**

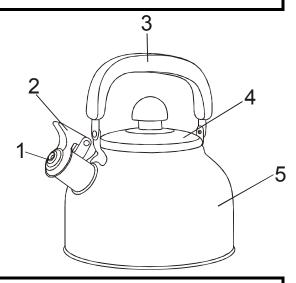
- Always before cleaning let the appliance cool down completely.
- Clean the outside of the kettle with a soft damp cloth, then wipe with a dry cloth.
- Do not use scouring materials.
- Make cleaning the kettle from a scum regularly. Use special cleaners agent, which can be
  obtained from specialist shops and follow the instructions given.

## **SPECIFICATION**

Net / Gross Weight	0.58 kg / 0.71 kg
Gift box dimension (L x W x H)	190 mm x 190 mm x 185 mm

## ОПИСАНИЕ

- 1. Свисток
- 2. Ручка открытия носика
- 3. Подвижная ручка
- 4. Крышка
- 5. Корпус



# ПЕРЕД ПЕРВЫМ ИСПОЛЬЗОВАНИЕМ

- Распакуйте чайник и удалите все этикетки.
- Наполните чайник водой и вскипятите ее. Вылейте воду. Чайник готов к использованию.

# ПРЕИМУЩЕСТВА ВАШЕГО ЧАЙНИКА

- Эргономичный дизайн.
- Объем: 2,7 литра.
- Подходит для всех видов плит: электрических, газовых, стеклокерамических.
- Чайник оснащен свистком, что позволит Вам не забыть о чайнике, если Вы поставили его разогревать.
- Чайник выполнен из высококачественной нержавеющей стали, которая отличается прочностью и долговечностью.
- Специальное капсульное дно аккумулирует тепло, равномерно распределяя его по всей площади чайника, и сохраняет его в течение длительного периода времени.

## ЧИСТКА И УХОД

- Дайте возможность чайнику полностью остыть.
- Протрите внешнюю поверхность корпуса слегка влажной тряпочкой, а затем вытрите насухо.
- Не используйте для чистки абразивные чистящие средства.
- Производите чистку чайника от накипи регулярно. Используйте специальные чистящие средства, которые можно приобрести в специализированных магазинах. Применяя чистящие средства, следуйте указаниям на упаковке.

## ТЕХНИЧЕСКИЕ ХАРАКТЕРИСТИКИ

Вес нетто / брутто	0,58 кг / 0,71 кг
Размеры коробки (ДхШхВ)	190 мм х 190 мм х 185 мм